

建築学科講習・建築学科修了試験 eラーニングシステム 受講マニュアル

【使用環境】

- ・インターネットが繋がる環境で使用可能
- ・PC、スマートフォン共に利用(マニュアルはPC画面で説明しています。)

【注意事項】

- ・通信料については受講者様負担となります。
- ・動画やスライドのスクリーンショットの撮影、録音、再配布は禁止いたします。



目次

初めに

- 動作環境
- 試験の概要
- 受講の流れ

受講方法

- ログイン方法
- メイン画面
- 講座学習
- 演習問題
- 修了試験

その他、各機能

- 修了証のダウンロード
- お問い合わせ
- パスワードの変更方法
- ブラウザ画面の拡大縮小



初めに：動作環境

- このeラーニングは、以下の環境からご利用いただけます。（バージョン指定がないものは最新版のみ対応となります）

① PC

- ・Windows : Internet Explorer 11
Edge
Firefox
Chrome
- ・Mac OS : Safari
Firefox
Chrome

② タブレット・スマートフォン

- ・タブレット : iPad
Androidタブレット
Windowsタブレット
- ・スマートフォン : iPhone 6s以降（最新版iOS）
Android
最新版のChrome,
2022年2月時点では
Android6以降

初めに：試験の概要


- 対象とする試験について

- このeラーニングは、「コンクリート構造物の配筋探査技術者（建築）」を取得または再認証するための「建築学科講習・建築学科修了試験」を対象としたものです。
- 試験の流れは右の通りとなります。

- e-mailアドレスについて

- 1つのメールアドレスにて複数人が登録することはできません。必ず自身のみが利用できるメールアドレスをご利用ください。
- 迷惑メールなどの対策をされている場合は、「@jandt.or.jp」ドメインからのメールを受信できる様に設定をお願い致します。

1 受験申請書の提出



申請期間締切り後、
受験申請受付確認メールの配信

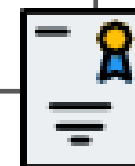
2 受験料のお支払い

入金確認後、
ログインID及びパスワードの付与
JASS5 T-608講習会テキストの送付

3 eラーニングの受講



4 修了証のダウンロード



次の講習・試験へ

建築実技講習・**建築実技試験**へ

初めに：受講の流れ

- ① 講座は、序章を含め3つのチャプター(章)に分かれており、各章は座学講習の動画と演習問題から構成されています。
- ② 章ごとの動画を視聴し、その後演習問題に進みます。
- ③ 演習問題では、動画で学習した内容に関する問題が出題され、合格点に達すると、次の章に進めます。
- ④ すべての章の学習完了後に、修了試験を受験します。修了試験に合格すると、本講習は終了となり、修了証がダウンロード可能となります。
- ⑤ 学習時間は、修了試験を含め、早い方で3時間程度、平均7時間程度です。

序章_はじめに

講義動画：2分



第1章_JASS 5におけるかぶり厚さの検査について

講義動画：36分

演習問題：20問（80点合格，制限時間45分・回数制限なし）



第2章_電磁誘導法の測定原理

講義動画：26分

演習問題：7問（80点合格，制限時間20分・回数制限なし）



第3章_鉄筋コンクリート造建築物のかぶり厚さの標準的測定方法（JASS5 T-608:2018） 実施例かぶり厚さ測定の実施例

講義動画：46分

演習問題：12問（80点合格，制限時間30分・回数制限なし）



修了試験：60問

（60点合格，制限時間20分、回数制限なし）



講習終了 → → → → → → → → → → → → → → → 修了証 発行

受講方法：ログイン方法

- ① 下記URLにアクセスします。
 - URL：https://eden.ac/login/4489
- ② ユーザーID及びパスワードを入力し、ログインします。
 - ユーザーID及びパスワードは、別途メールにてお知らせします。
 - パスワードがわからない場合は、青枠の「パスワードを忘れた場合はこちら」から、ユーザーIDがわからない場合は、(一社)日本非破壊検査工業会 教育部会 <learn@jandt.or.jp>までお問い合わせください。
- ③ 他の末端からログインしている場合、ログインをクリックして、先へ進んで下さい。**なお、受講期間外はログインできません。**

現在他の端末（ブラウザ）から同じユーザーIDでログイン中です。このままログインすると、他の端末（ブラウザ）からはログアウトされますがよろしいですか？

ログイン

キャンセル

ログイン画面

ユーザーID (メールアドレス)

パスワード ☐ パスワード表示

自動的にログイン (2週間有効) ☒

ログイン

パスワードを忘れた場合は[こちら](#)

edenはクラウド型eラーニングシステムです。
詳しくは[eラーニングシステムeden LMS](#)のサイトをご覧ください。

受講期間外を表示

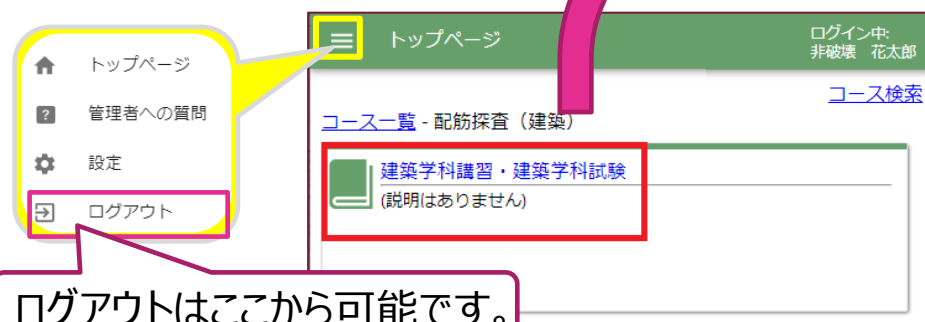
このアカウントはロックされています

このアカウントはロックされています。ユーザーIDを発行した管理者様へお問い合わせください。（おそらく会社のシステム管理者か、または通信教育サービスを提供されている事業者になるかと思います。）

[ログアウト](#)

受講方法：メイン画面

- ① ログイン後、コース一覧→メイン画面と順に画面を切り替えます。
- ② メイン画面で、コンテンツをクリックして、学習を行います。
- ③ メイン画面の見方は右図の通りです。



ログアウトはここから可能です。

コースのすべてのコンテンツを完了（終了率100%）すると修了証がダウンロード可能となります。

メイン画面

コース一覧へ戻る

コンテンツの完了率

□ 未完了のコンテンツのみ表示

コース名: 建築学科講習・建築学科試験

終了率 27%

序章_はじめに

コンテンツ名	種類	進捗率/得点	最終学習日
✓ はじめに	レッスン	100	2022/04/20

第1章_JASS 5 におけるかぶり厚さの検査

✓ 座学講習1

演習問題1

(合格ライン:80点,制限時間:45分)

第2章_再認識法の測定原理

最終学習日 2022/04/21

講座の学習が終了しているコンテンツについては、✓マーク、及び「進捗率/得点」が「100」になります。

座学講習3

手順例の紹介

演習問題3

(合格ライン:80点,制限時間:30分)

コンテンツ名

コンテンツ名	種類	進捗率/得点	最終学習日
座学講習3	レッスン	0	
手順例の紹介	レッスン	0	
演習問題3	テスト		

修了試験

コンテンツ名	種類	進捗率/得点	最終学習日
修了試験について	レッスン	0	
修了試験	テスト		

(合格ライン:60点,制限時間:20分)

コース内のすべてのコンテンツを学習完了すると、修了証がダウンロードできます。

Powered by eden


受講方法：講座学習


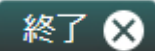

① 講座のコンテンツをクリック。

② 再生ボタン  をクリックして、講座を視聴。

※動画の未視聴部分の先送りはできません。



※音声や画面の拡大は、  にて変更可能です。

※音声の速度は、再生速度:  で受講してください。

③ 動画の視聴完了後、タイトル上部に  完了 が表示されるので、 終了  をクリックし、メイン画面へ戻る。

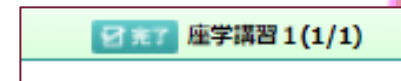
※動画の途中でも、 終了  をクリックした場合は、メイン画面へ戻れます。



④ 学習したコンテンツには、進捗状況と最終学習日が表示されます。進捗率が100なら、そのコンテンツの学習は完了です。

コンテンツ名	種類	進捗率/得点	最終学習日
 座学講習 1	レッスン	0	
 演習問題 1	テスト		

(合格ライン:80点,制限時間:45分)

講座の学習画面



コンテンツ名	種類	進捗率/得点	最終学習日
 座学講習 1	レッスン	100	2022/04/21
 演習問題 1	テスト		


(合格ライン:80点,制限時間:45分)


受講方法：演習問題

① 演習問題のコンテンツをクリック。

② 問題を解く。

※問題は、講習内容に準じた問題が出題され、繰り返し挑戦することが可能です。

※頁の切り替えは、で行います。また、黄色枠の問題をクリックで、その問題に飛ぶことも可能です。

※回答した問題には、右側の問題一覧に  マークが入ります。

③ 全問解答後、**採点** をクリック。

④ 採点結果画面の **トップに戻る** をクリックしてメイン画面に戻ります。学習したコンテンツには、進捗状況と最終学習日が表示されます。

⑤ 演習問題が合格になると次の章へ進めます。

コンテンツ名	種類	進捗率/得点	最終学習日
 座席講習 1	レッスン	100	2022/04/06
 演習問題 1 (合格ライン: 80点, 制限時間: 45分)	テスト		

演習問題の学習画面

演習問題 1 制限時間: 00:01:28 / 00:45:00

Q1.
JASS 5に定められている「かぶり厚さ」に関する次の記述について、「正しい、あるいは適当な」場合は、解答欄にチェックを入れなさい。

建築基準法施行令では、部材の種類によってかぶり厚さの値が異なる。

☒ 正しい
☐ 誤っている

問題一覧

問題	回答済
Q1. JASS 5に定め...	<input checked="" type="checkbox"/>
Q2. 鉄筋コンクリート造...	<input type="checkbox"/>
Q3. コンクリートのかぶ...	<input type="checkbox"/>
Q4. JASS 5の「構...	<input type="checkbox"/>
Q5. JASS 5のかぶ...	<input type="checkbox"/>
Q6. JASS 5に定め...	<input type="checkbox"/>
Q7. JASS 5の「構...	<input type="checkbox"/>
Q8. JASS 5に導入さ...	<input type="checkbox"/>

1 ~ 10 / 全 20 問 

採点



eden.ac の内容
採点してもよろしいですか？

採点結果

正解率: 55点/100点 (不合格) (合格ライン: 80点)
所要時間: 5分 (11問正解/20問中)

トップに戻る

OK **キャンセル**

コンテンツ名	種類	進捗率/得点	最終学習日
 座席講習 1	レッスン	100	2022/04/06
 演習問題 1 (合格ライン: 80点, 制限時間: 45分)	テスト	不合格 55	2022/04/22

受講方法：修了試験

① 「修了試験について」を熟読し、**終了** をクリック。

② 修了試験へと進みます。

③ 全問解答後、**採点** をクリック。

※問題の解答方法は、演習問題と同じです。

※修了試験は、繰り返し挑戦することが可能です。

④ 採点結果画面の**トップに戻る** をクリックしてメイン画面に戻ります。学習したコンテンツには、進捗状況と最終学習日が表示されます。

⑤ 修了試験に合格すると、修了証のダウンロードが可能となります。

コンテンツ名	種類	進捗率/得点	最終学習日
 修了試験について	レッスン		
 修了試験 (合格ライン:60点,制限時間:20分)	テスト		

完了 修了試験について (1/1)

建築講習 修了試験について

- 試験問題は、全部で60問2者択一です。
- 試験時間は、20分です。
- 試験問題は、下記の内容の問題が出題されます。

1. 「日本建築学会・建築工事標準仕様書JASS 5（鉄筋コンクリート工事）および建築基準法施行令に関わるコンクリートのかぶり厚と試験・検査方法に関連する事

終了

コンテンツ名	種類	進捗率/得点	最終学習日
 修了試験について	レッスン		
 修了試験 (合格ライン:60点,制限時間:20分)	テスト		

修了試験の学習画面

修了試験

制限時間：00:01:48 / 00:20:00

問題一覧

問題	回答済
Q1.	

1 ~ 10 / 全 60 問



採点

採点結果

正解率: 0点/100点 (0%) (合格ライン: 60点)

所要時間: 1分 (0分正解: 60秒中)

トップに戻る

コンテンツ名	種類	進捗率/得点	最終学習日
 修了試験について	レッスン	100	2022/04/22
 修了試験 (合格ライン:60点,制限時間:20分)	テスト	合格 61	2022/04/22

その他・各機能：修了証のダウンロード

- ① 全ての章の学習及び修了試験合格後、修了証のダウンロードが可能になります。
- ② 修了証は、メイン画面の最下部に表示された **修了証をダウンロード** からダウンロードが可能です。
- ③ 修了証は、次の講習へ進むための重要な書類なので、受講期間内に必ずご自身でダウンロードし、保存してください。
※工業会による再発行はできかねますので、ご了承ください。

【注意】

このコースを期限内に修了された方のみ、「建築実技講習」の受講及び「建築実技試験」を受験することができます。

修了者には、後日、「建築実技講習及び建築実技試験」のご案内を送付致します。

メイン画面最下部

コンテンツ名	種類	進捗率/得点	最終学習日
✓ 修了試験について	レッスン	100	2022/04/22
✓ 修了試験 (合格ライン:60点,制限時間:20分)	テスト	合格 61	2022/04/22
修了証をダウンロード			

学習が終了すると科目画面が、
下記のような表示になります。

≡

トップページ

ログイン中:
非破壊 花太郎

[コース検索](#)

コース一覧 - 配筋探査 (建築) |

建築学科講習・建築学科試験
(説明はありません)

学習済

コンクリート構造物の配筋探査技術者資格

建築学科試験 修了証

受講番号：2022-00-0000

非破壊 花太郎 様



貴殿は、(一社)日本非破壊検査工業会主催の
「建築学科講習・建築学科修了試験」を修了されたことを、ここに証明します。

発行日：

一般社団法人 日本非破壊検査工業会
教育部会 部会長 坂本敏弘

※後日実施する今期の建築実技試験で不合格となった場合、下記有効期限内に実施する建築資格試験の申請書に本修了証を添付することにより、当eラーニングを免除することができます。
新規受験者：この修了証の発行日から2年以内に実施される建築資格試験
再認定受験者：現在お持ちの資格証の有効期限内に実施される建築実技試験

その他・各機能：お問い合わせ

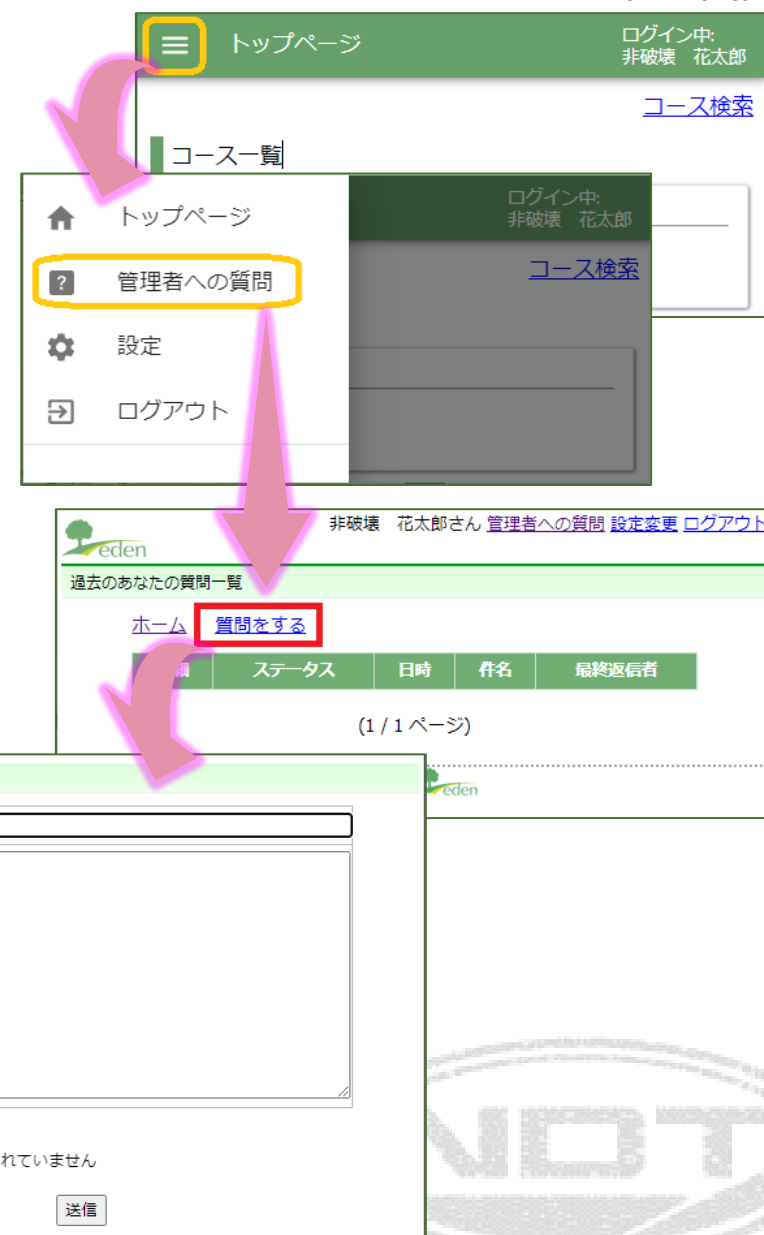
- ① 管理者へのお問い合わせは、コース又は科目画面左上の  をクリックし、 管理者への質問 を選択します。
- ② 次画面の左上の [質問をする](#) をクリック。
- ③ 次画面の質問入力画面に「要件」、「質問内容」、「添付ファイル（必要な場合）」を記入し、送信ボタンをクリック。
- ④ 管理者から回答があるまで暫くお待ちください。

【注意】




年末年始、ゴールデンウィーク、夏季休暇期間のご回答は、お時間を頂戴することがございます。

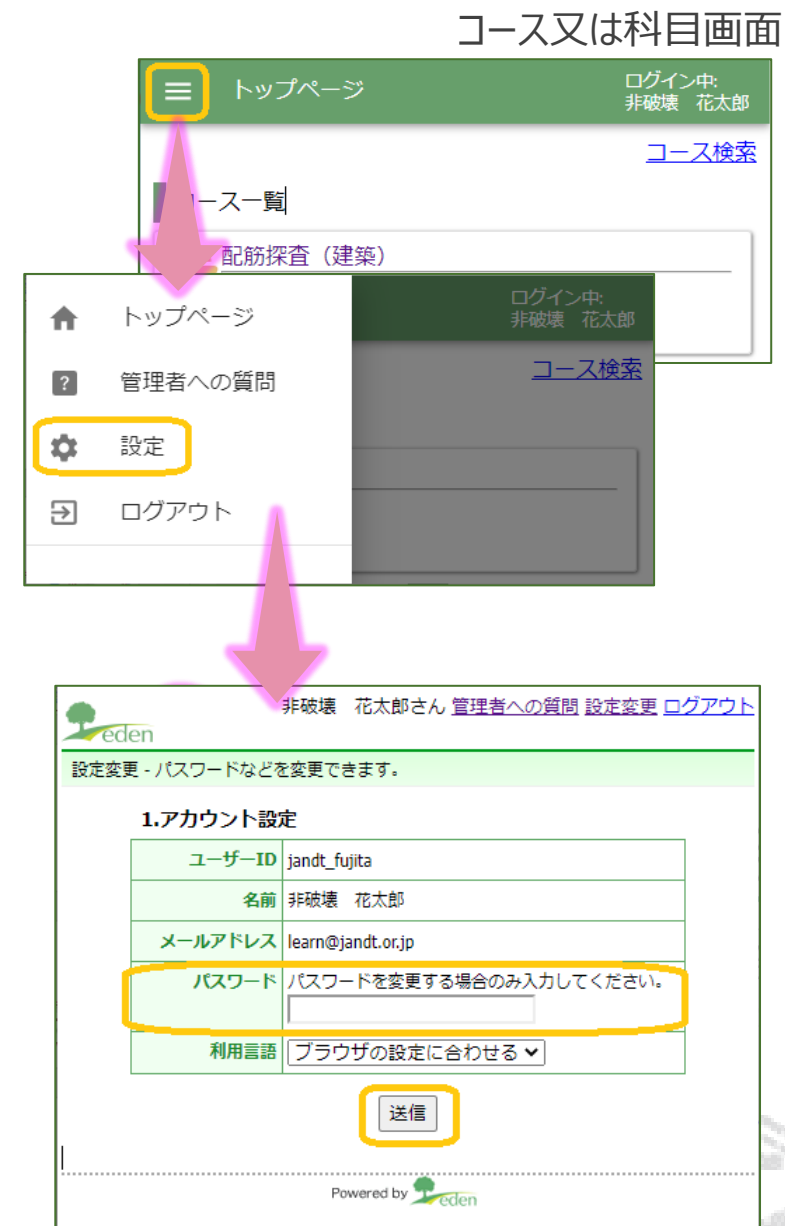
予めご了承ください。

コース又は科目画面



その他・各機能：パスワードの変更方法

- ① 管理者へのお問い合わせは、コース又は科目画面左上の  をクリックし、 設定 を選択します。
- ② 次画面の設定画面で、新しいパスワードを入力。
- ③  をクリック。



その他・各機能：ブラウザ画面の拡大縮小

- ① 表示されたブラウザ画面を拡大・縮小することで、文字の大きさなどを変更できます。

Ctrl + 「+」 キー	ページを拡大する
Ctrl + 「-」 キー	ページを縮小する
Ctrl + マウスホイール	ページを拡大・縮小する

